

Enseignante : Delphine Pagès-El Karoui

Volume horaire : 2h hebdomadaire

Horaire : Jeudi 10h30-12h30

Enseignement **optionnel** pour les étudiants de L3

Géographie du Maghreb et du Moyen-Orient : migrations



(Cliché : D. Pagès-El Karoui, 29 novembre 2008, Tanger/Gibraltar)

Description de l'enseignement

Le premier semestre est consacré à l'étude des villes du Maghreb et du Moyen-Orient. On s'intéressera aux grandes dynamiques urbaines liées à la mondialisation tout en soulignant des identités citadines particulières. Au second semestre, on explorera la question des migrations internationales à travers des approches variées : recomposition des flux migratoires, politiques migratoires, trajectoires individuelles des migrants...

Le contrôle continu semestriel est la règle générale. Il est obligatoire sauf pour :

- les étudiants résidant à l'étranger durant l'année universitaire,
- les étudiants en double cursus (*HEI ou CPEI ne sont pas considérés comme double cursus*)
- les étudiants salariés.

Pour les étudiants en contrôle final, un justificatif doit être présenté. Merci de prendre contact avec moi pour que je ne découvre pas votre existence au moment de la remise de note de l'examen de fin de semestre.

L'assiduité est contrôlée à chaque cours et les étudiants sont évincés du régime de contrôle continu au bout de 3 absences non justifiées.

Contact : dpages@inalco.fr

Régime des examens :

Le **contrôle continu** prend en compte deux types d'évaluations :

- pendant le semestre, on propose aux étudiants plusieurs exercices (bibliographies, fiches de lecture, cartes, introductions, et plans détaillés...) ; la moyenne de ces notes (/20) constitue la note de contrôle continu.
- à la fin du semestre, tous les étudiants passent une épreuve écrite de 4 heures, notée sur 20 : c'est une dissertation sur un sujet transversal, thématique ; des sujets sur des sous-ensembles régionaux ne sont pas à exclure¹.

La note finale résulte de la moyenne de ces deux notes.

Les étudiants **en contrôle final** ne passent que l'épreuve écrite de 4 heures, décrite plus haut.

¹ Sujet donné les années précédentes : « Les réseaux : un concept clé pour l'étude des migrations internationales ? Vous appuierez votre démonstration à partir d'exemples de migrations dont le Maghreb et le Moyen-Orient constituent soit la région d'origine, soit de destination ou de transit. » Et au rattrapage : « Les pays du Maghreb et du Moyen-Orient sont-ils devenus des pays d'immigration ? »

Programme indicatif des séances

Séance 1. 9 février 2012. **Introduction et principaux concepts de la migration**

Méthodologie de l'exposé.

Séance 2. 16 février 2012 PAS DE COURS (=> colloques à Londres et au Caire)

Recomposition des flux migratoires au Maghreb et au Moyen-Orient

Mesurer les migrations

Lecture obligatoire : CADENE et DUMORTIER, 2009 a.

Séance rattrapée le :

Séance 3. 23 février 2012. **Politiques migratoires**

Exposé 1 : « La Libye, pays de transit, pays d'immigration », ou bien « l'Algérie pays de transit, pays d'immigration », ou bien Istanbul, carrefour migratoire

Lecture obligatoire : DE HAAS H., 2006.

Traduction d'un article d'Ayman Zohry à rendre

Séance 4. 1er mars 2012. **Migration et développement**

Exposé 2 : Les transferts d'épargne des travailleurs marocains

Lecture obligatoire : KHACHANI M., 2005

Séance 5. 8 mars 2012. **Sociétés et immigration**

Exposé 3 : L'immigration en Israël

Lecture obligatoire : BERTHOMIERE W. 2003/ *Correction de l'article*

Séance 6. 15 mars 2012. **Immigration et intégration**

Exposé 4 : Immigration et nation dans le Golfe

Lecture obligatoire : THIOULET, 2010

Séance 7. 22 mars 2012. **L'entrepreneuriat ethnique**

Exposé 5 : « L'entrepreneuriat maghrébin en France »

Lecture obligatoire : MADOUÏ M., 2007.

Séance 8. 29 mars 2012. **Circulation migratoire et réseaux transnationaux**

Exposé 6 : Circulation migratoire et réseaux transnationaux chez les migrants turcs/Circulation migratoire des commerçantes maghrébines

Lecture obligatoire : 2008 SCHMOLL C., 2005

Séance 9. 5 avril 2012. **Réfugiés**

Exposé 7 : Les réfugiés palestiniens ou irakiens

Lecture obligatoire DORAÏ M.K., 2009 ou DORAÏ M.K., 2008 (selon l'exposé choisi)

Séance 10. 12 avril 2012 **Diaspora**

Exposé 8 : La diaspora copte

Lecture obligatoire : DELHAYE G., 2008.

Séance 11. 3 mai 2012 **Migrations féminines**

Exposé 9 : Les domestiques asiatiques au Moyen-Orient

Lecture obligatoire : JABER H., 2005.

Séance 12. 10 mai 2012. **Migration et révolution / Bilan de l'année et évocation de sujets de Master**

Exposé 10 : Migrations et révolutions arabes

Lecture obligatoire : Fargues P., 2011

Bibliographie

I. OUVRAGES GENERAUX SUR LES MIGRATIONS

BRUNEAU M., 2004 : *Diasporas et espaces transnationaux*, Paris, Anthropos, 249 p.

CORTES G. et FARET L., 2009, *Les circulations transnationales : lire les turbulences migratoires contemporaines*, Paris, A. Colin.

GUILMOTO C., SANDRON F., 2003 : *Migration et développement*, Paris, Etudes de la documentation française, 142 p.

SIMON G., 2008 a : *La planète migratoire dans la mondialisation*, Paris, Armand Colin, 355 p.

SIMON G., 2008 b, *Migrants et migrations du monde*, Paris, La Documentation Française, 63 p.

SIMON G., 2006, « Migrations, la spatialisation du regard », *Revue européenne des migrations internationales*, vol. 22, n°2, p. 9-21.

SIMON G., 1995 : *Géodynamiques des migrations internationales*, Paris, PUF, 429 p.

Coll, 2008 : *L'atlas des migrations*, Hors-Série Le Monde, 186 p.

II. OUVRAGES SUR LES MIGRATIONS AUX MAGHREB ET AU MOYEN-ORIENT

BENSAAD A., DORAÏ M.K *Les migrations au Proche-Orient, Maghreb-Machrek*, n°199, printemps 2009.

BERTHOMIERE W., DORAÏ M.K. et de TAPIA S., 2003 : *Moyen-Orient : mutations récentes d'un carrefour migratoire*, *Revue européenne des migrations internationales*, vol. 19 - n°3.

FARGUES P., LEBRAS H., 2009 : *Migrants et migrations dans le bassin de la Méditerranée*, Notes IPEMED, n°1, 32 p.

http://www.ipemed.coop/IMG/pdf/LesNotesIPEMED_1_migrantsetmigrations.pdf

FARGUES P., 2006 : « Afrique du Nord et Moyen-Orient. Des migrations en quête d'une politique », *Politique étrangère*, n°4, 1017-1029.

FARGUES P., 2005 : *Migrations en Méditerranée. Rapport 2005*, Florence, Institut Universitaire Européen, 405 p.

FARGUES P., 2000 : *Génération arabes. L'alchimie du nombre*, Paris, Fayard, 349 p.

PAGES-EL KAROUÏ D., 2008 : « Au-delà des frontières : migrations internationales et diasporas » in BENNAFLA K., PAGES-EL KAROUÏ D., SANMARTIN O., 2007 : *Géopolitique du Maghreb et du Moyen-Orient*, Paris, SEDES.

III. ETUDES DE CAS

A. Sur le CCG

CADENE P., DUMORTIER B., 2009 a, « L'impact politique des flux migratoires dans les États du Conseil de Coopération du Golfe », *L'Espace Politique*. Adresse : <http://espacepolitique.revues.org/index706.html> [Accédé : 26 Janvier 2010].

CADENE P., DUMORTIER B., 2009 b, « Les pays du Conseil de coopération du Golfe : à nouvelles tendances migratoires, nouvelles politiques ? », *Maghreb Machrek*, vol. , n 199, p. 101-119.

THIOLLET H., 2010 : « Nationalisme d'État et nationalisme ordinaire en Arabie Saoudite : la nation saoudienne et ses immigrés »,

B. Migrations trans-sahariennes

BENSAAD A., 2005 : « Marges et mondialisation. Les migrations transsahariennes », *Maghreb-Machrek*, n° 185, 144 p.

BREDELOUP S., PLIEZ O., 2005 : « Migrations entre les deux rives du Sahara », *Autrepart*, n°36, pp. 3-20.

DE HAAS H., 2006 : « Migrations Transsahariennes vers l'Afrique du Nord et l'UE: Origines Historiques et Tendances Actuelles », *Migration Information Source*. Adresse : <http://www.migrationinformation.org/Feature/display.cfm?ID=578> [Accédé : 3 Février 2010].

DROZDZ M., PLIEZ O., 2005 : « Entre Libye et Soudan : la fermeture d'une piste transsaharienne », *Autrepart*, n°36, pp. 63-80.

DROZDZ M., Tabarly S., 2005 : « Places marchandes, places migrantes dans l'espace saharo-sahélien », <http://www.ens-lsh.fr/geoconfluence/doc/breves/2005/5.htm>.

C. Migrations forcées et réfugiés

DORAÏ M.K., 2009, "L'exil irakien à Damas. Modes d'insertion urbaine et reconfiguration des réseaux migratoires", *EchoGéo*, n°8. <http://echogeo.revues.org/index10976.html>

DORAÏ M.K., 2008, "Du camp à la ville. Migrations, mobilités et pratiques spatiales dans les camps de réfugiés palestiniens au Liban", 2008, *Asylon*, n°5. <http://www.reseau-terra.eu/article802.html>

LE HOUEROU F., 2004 : *Migrants forcés éthiopiens et érythréens en Égypte et au Soudan. Passagers d'un monde à l'autre*, Paris, L'Harmattan, 201 p.

LE HOUEROU F., 2007 a : *Migrations Sud-Sud*, REMM, n° 119-120, Edisud, 320 p.

Le HOUEROU F., 2007 b : « Voisins ou ennemis à Arba Wa Nus ? », REMMM, n° 119-120, pp. 59-80.

D. Migrations et révolutions arabes

FARGUES P., 2011 : « Voice after Exit: Revolution and Migration in the Arab World », Migration Information, MPI, Washington, 5 p.

<http://www.migrationinformation.org/Feature/display.cfm?ID=839>

WIHTOL DE WENDEN C., 2011 : « Révolutions arabes et migrations. Schengen face aux accords bilatéraux de contrôle des frontières », *Esprit*, août-septembre, n°377, pp.162-166.

WIHTOL DE WENDEN C., 2011 : « Révolutions arabes et migrations », *Le Monde.fr*, 26 avril.
http://abonnes.lemonde.fr/idees/article/2011/04/26/revolutions-arabes-et-migrations_1512776_3232.html

E. Divers

BERTHOMIERE W. 2007 : « Globalisation des migrations internationales : dynamiques et modalités. Une contribution réflexive à partir du cas israélien », *Revue des Mondes Musulmans et de la Méditerranée*, n°119-120, pp.157-177.

BERTHOMIERE W. 2003 : « Le « retour du nombre » : permanences et limites de la stratégie territoriale israélienne », *Revue européenne de migrations internationales*, vol. 19, n°3, pp. 73-93. [Accès libre sur le site de la revue]

DELHAYE Grégoire, 2008 : « Les racines du dynamisme de la diaspora copte », *EchoGéo*,
<http://echogeo.revues.org/index6963.html>

DENIS E., 2005 : « Khartoum : ville refuge et métropole rentière. Mégapolisation des crises contre métropolité », *Villes arabes en mouvement*, cahier n° 18 du GREMAMO, Paris, L'Harmattan, pp. 87-128.

de TAPIA S., 2005 : « Réseaux turcs en Europe : espace réticulé, espace diasporique ? », Actes du Festival de St Dié, http://fig-st-die.education.fr/actes/actes_2005/detapia/article.htm.

FARGUES P. 2010, « Migration et identité: le paradoxe des influences réciproques », *Esprit*, n°361 (janvier, pp. 6-16.

JABER H., METRAL F., 2005 : *Mondes en mouvements. Migrants et migrations au Moyen-Orient au tournant du XX^e siècle*, Beyrouth, IFPO, 407 p.

JABER H., 2005 : « Manille-Amman, une filière de l'emploi domestique. Parcours, dispositifs et relais de recrutement », in JABER H. et METRAL F. (eds), *Mondes en mouvements. Migrants au Moyen-Orient au tournant du XXI^{ème} siècle*. IFPO

KHACHANI M., 2005 : *Migration, transfert et développement au Maroc*, European University Institute, Robert Schuman Centre for Advanced Studies. Adresse : http://cadmus.eui.eu/dspace/bitstream/1814/6279/1/CARIM-RR_2005_02.pdf.

MADOU M., 2007 : « Les petits entrepreneurs d'origine maghrébine », n°1266. Adresse : <http://www.hommes-et-migrations.fr/index.php?/numeros/nouvelles-figures-de-l-immigration-en-france-et-en-mediterranee/4752-les-petits-entrepreneurs-d-origine-maghrebine> [Accédé : 3 Février 2010].

MA MUNG E., DINH B. 2007: "The new landscape of immigrant entrepreneurship in France", *Int. J. Business and Globalisation*, 1, 2.

RIGOULET-ROZE D., 2007 : « La « Saoudisation » du travail : un défi démographique autant que socio-économique et politique », *Revue européenne des migrations internationales*, Vol. 23, N°1.

SCHMOLL C., 2005, « Pratiques spatiales transnationales et stratégies de mobilité des commerçantes tunisiennes », *Revue européenne des migrations internationales*. Adresse : <http://remi.revues.org/index2352.html> [Accédé : 4 Février 2010].

IV. QUELQUES SITES

A. CENTRES DE RECHERCHE SUR LES MIGRATIONS

- **MIGRINTER**, laboratoire CNRS/Université de Poitiers (publie une revue électronique e-migrinter) <http://www.mshs.univ-poitiers.fr/migrinter/>
- **INED (Institut National d'Etudes Démographiques)** : <http://www.ined.fr/>
- **CNHI (Cité Nationale de l'Histoire de l'Immigration)** ; <http://www.histoire-immigration.fr/>

B. REVUES SPECIALISEES SUR LES MIGRATIONS

- **REMI, Revue Européenne des Migrations internationales** : (<http://remi.revues.org/>, les textes anciens sont complètement en ligne sur Persée, <http://www.persee.fr/web/guest/home>)
- **Hommes et migrations** : <http://www.hommes-et-migrations.fr/index.html>

C. LES CENTRES DE RECHERCHE EN FRANCE SUR LE MAGHREB ET LE MOYEN-ORIENT

EMAM/CITERES (ancien URBAMA), Tours :

http://citeres.univ-tours.fr/compo.php?niveau=emam&page=menu_actu

GREMAMO (Groupe de recherche sur le Maghreb et le Moyen-Orient), Paris VII : <http://www.sedet.jussieu.fr/sites/Gremamo/infos.htm>

GREMMO (Groupe de Recherche et d'Études sur la Méditerranée et le Moyen-Orient), Lyon : <http://www.mom.fr/com/Presentation/Equipes/Gremmo/>

IREMAM (Institut de recherches et d'études sur le Monde Arabe et Musulman), Aix-en-provence : <http://www.mmsh.univ-aix.fr/iremam/>

IISMM (Institut d'études de l'Islam et des Sociétés du Monde Musulman), Paris EHESS :

<http://iismm.ehess.fr/>

B. Les instituts français de recherche à l'étranger (IFRE)

CEDEJ (Centre d'études et de documentation économique, juridique et sociale), Le Caire : www.cedej.org.eg

Centre Jacques Berque, Rabat : www.ambafrance-ma.org/cjb

CEFAS (Centre Français d'Archéologie et de Sciences Sociales de Sanaa) : www.univ-aix.fr/cefass/

CRFJ (Centre de Recherche français de Jérusalem) : www.angelfire.com/journal2/crfj

IFPO (Institut Français du Proche-Orient) : www.ifporient.org

IRMC (Institut de Recherche sur le Maghreb Contemporain), Tunis : www.irmcmaghreb.org

C. BASES DE DONNEES BIBLIOGRAPHIQUES SUR LES MIGRATIONS

MIGRINTER : <http://radegonde.mshs.univpoitiers.fr/biblio/index.php?lang=fr>

REMISIS : <http://www.remisis.org/>

CIEMI / MIGRATIONS SOCIETE : <http://www.ciemi.org/>

Un site qui recense d'autres sites sur les migrations :
<http://www.sociopole.cnrs.fr/search/all/migration>

OU TRAVAILLER ?

Bibliothèque de géographie Sorbonne, 191 rue Saint-Jacques 75005 Paris. Tél. 01 44 32 14 60

Bibliothèque de l'IMA, 1 rue des Fossés Saint-Bernard 75236 PARIS CEDEX 05

Séance 1. Introduction et concepts des migrations internationales

MOTS-CLES

Migration/mobilité ; migration internationale/migration interne.

Immigration/émigration ; immigré/émigré/étranger.

Espace et champ migratoire

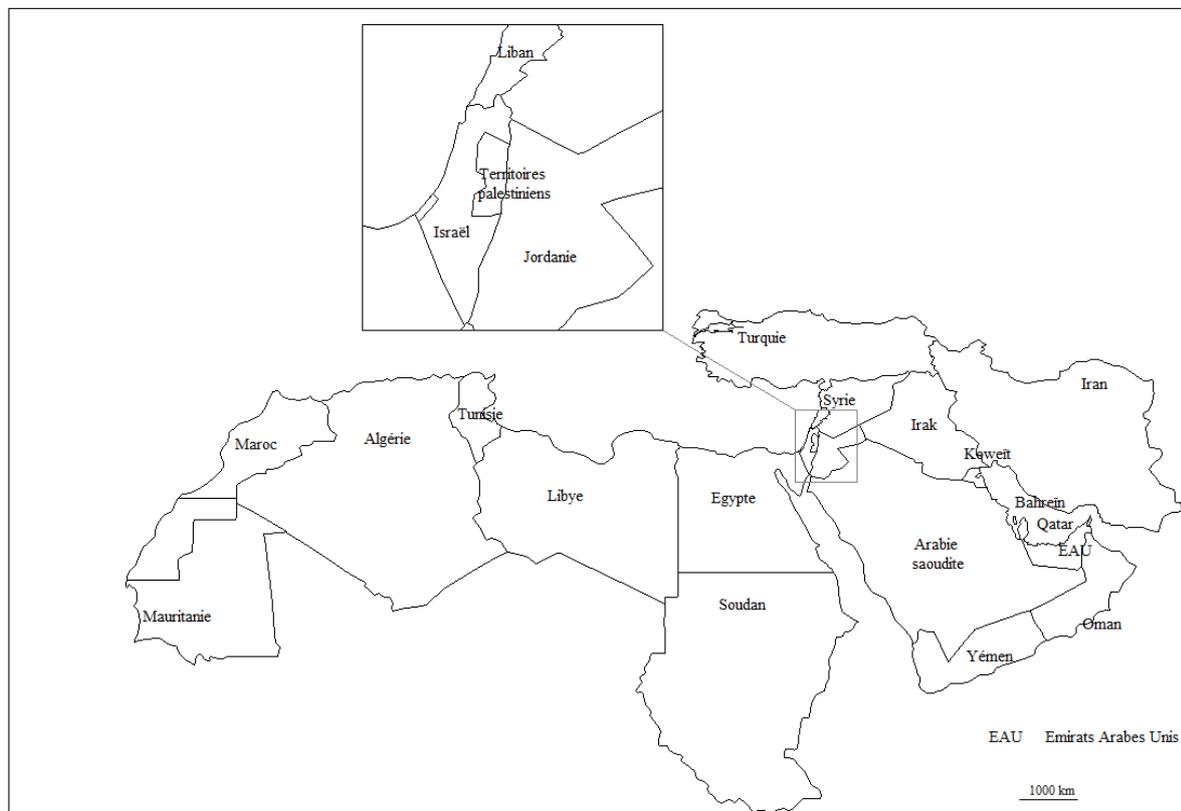
Pays émetteur/récepteur, société de départ/d'accueil ; pays de transit

Solde migratoire, taux de migration nette, stocks/flux migratoires

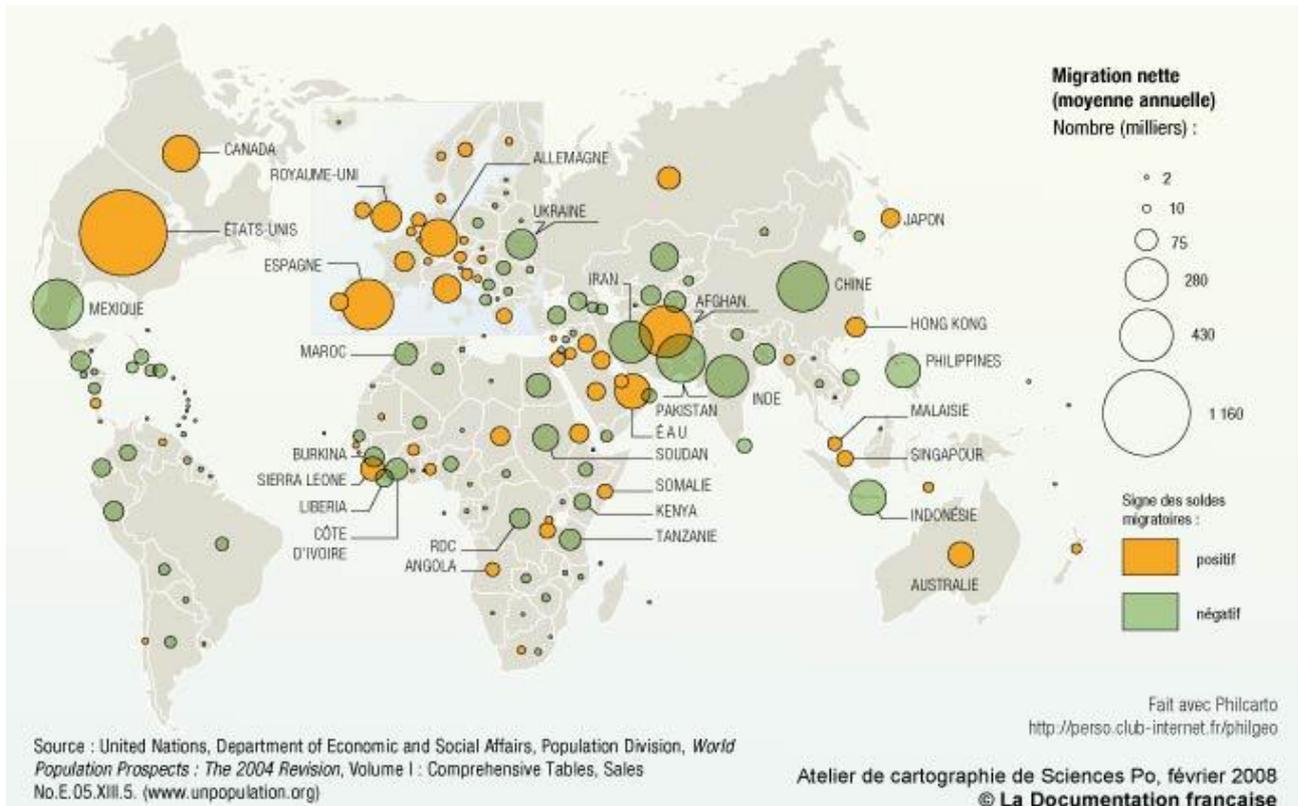
Migration temporaire/migration permanente

Immigration irrégulière/clandestine/illégale

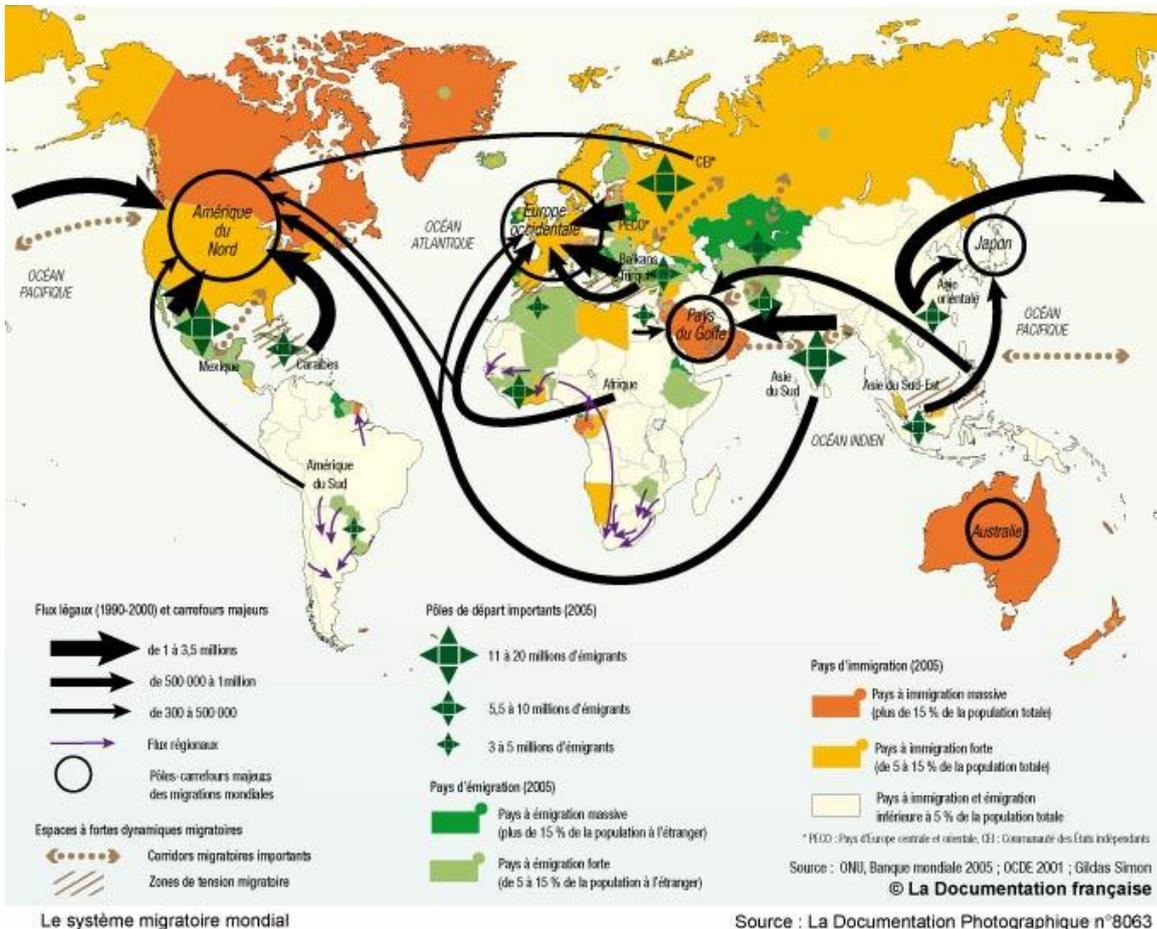
Doc. 1 : Les pays du Maghreb et du Moyen-Orient



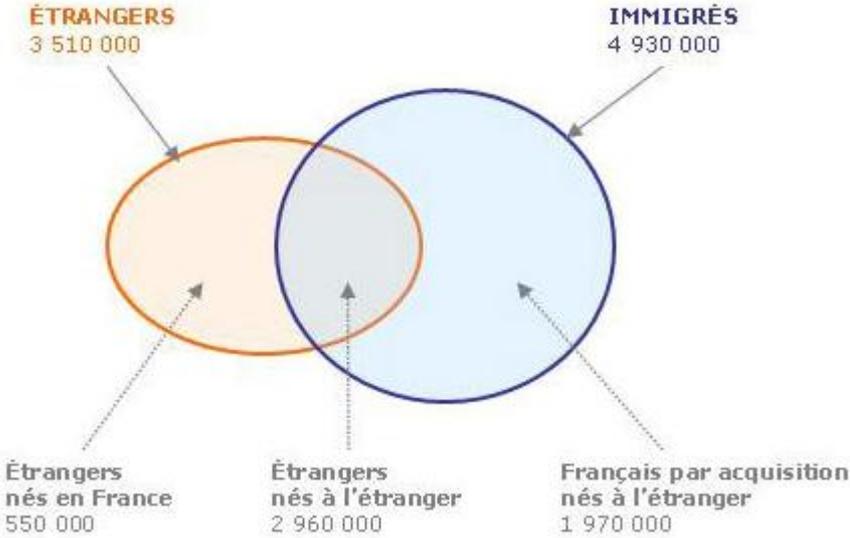
Doc. 2 : Soldes migratoires dans le monde entre 2000 et 2005 (Simon, 2008 b)



Doc. 3 : Le système migratoire mondial (Simon, 2008 b)



Doc. 4. Etrangers et immigrés en France

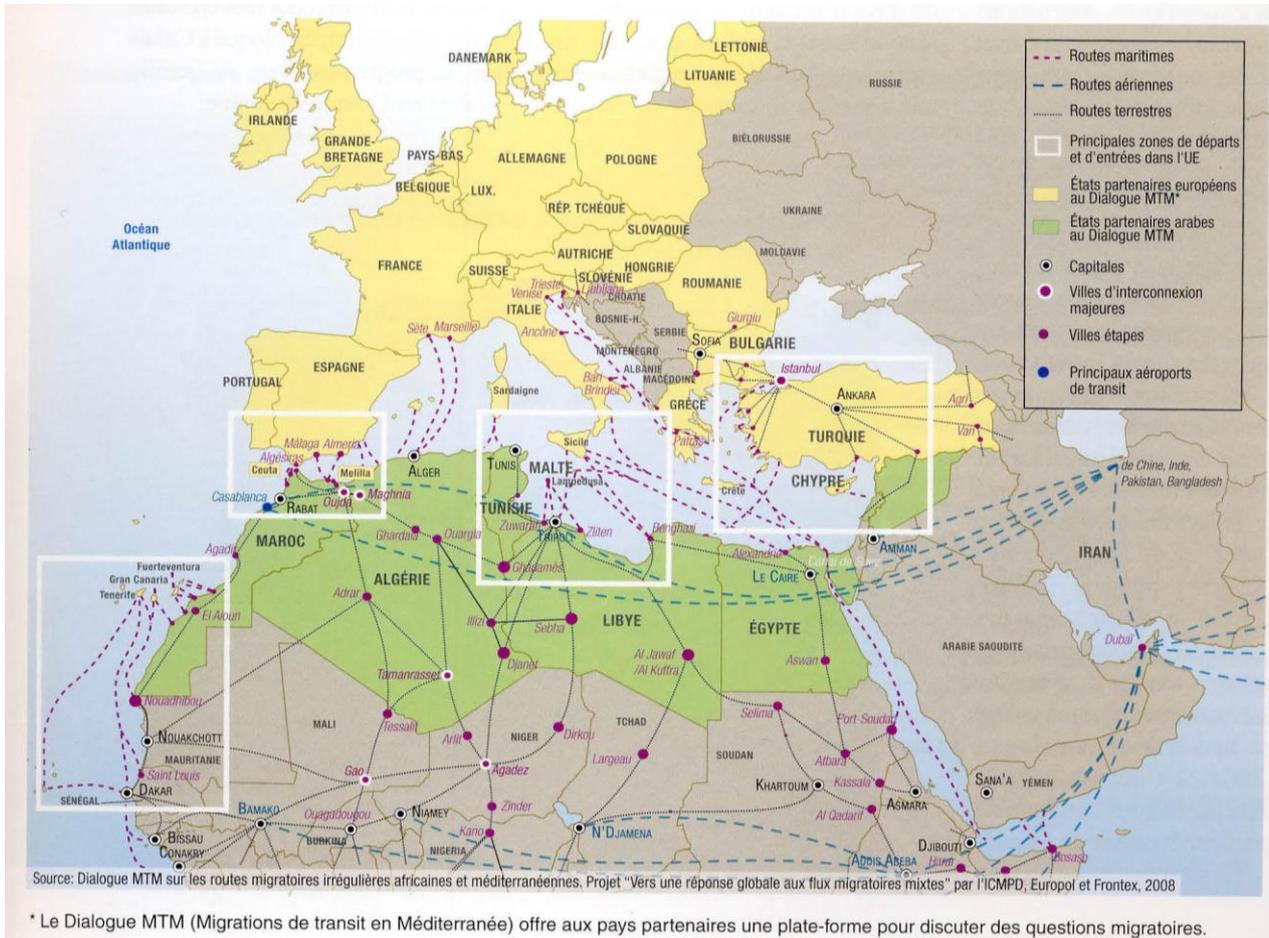


Séance 2. Recompositions des flux migratoires au Maghreb et au Moyen-Orient

MOTS-CLES

Migrants qualifiés, brain drain, Push and pull

Doc. 5. Principales routes migratoires irrégulières vers l'Europe (Simon, 2008 b)



Doc. 6 : Comparaison de stocks de migrants (Fargues, Lebras, 2009)

Comparaison entre les stocks de migrants comptés par leur pays d'accueil (UE25) et leur pays d'origine

Données les plus récentes (2000-2005)

| | Nombre de migrants | | Différence |
|----------------|--|---|-------------|
| | Selon les recensements des pays d'accueil (UE25) | Selon les consulats des pays d'origine (ANMO) | |
| Algérie 1995 | 794 | 992 | 25 % |
| Égypte 2002 | 145 | 495 | 241 % |
| Liban 2001 | 112 | 157 | 41 % |
| Maroc 2005 | 1 908 | 2 719 | 42 % |
| Palestine 2002 | 4 | 295 | 8 135 % |
| Turquie 2004 | 2 659 | 3 033 | 14 % |
| Tunisie 2005 | 384 | 779 | 103 % |
| Total | 6 006 | 8 470 | 41 % |

Doc. 7. Stocks d'étrangers par groupe dans l'UE (Fargues, Lebras, 2009)

| Stocks d'étrangers par groupe de pays de l'Union | | | | | | | |
|--|---------------|------------|--------------|------------|--------------|-----------|--------------|
| | Total | Algérie | Maroc | Tunisie | Turquie | Autres | Tot. Méd. |
| Espagne | 1 977 | 27 | 387 | | | | 414 |
| France | 3 263 | 478 | 504 | 154 | 208 | | 1 344 |
| Italie | 2 228 | 20 | 231 | 51 | 20 | 31 | 353 |
| Grèce | 347 | | | | 8 | 10 | 18 |
| Total Méd. | 7 815 | 525 | 1 122 | 205 | 236 | 41 | 2 129 |
| Union hors Méd. | 14 100 | 28 | 290 | | 2 057 | | 2375 |
| Total général | 21 915 | 553 | 1 412 | 205 | 2 293 | 41 | 4 504 |

En milliers Source : OCDE

TABLEAU 3

Population étrangère issue des pays membres de l'Union, et issue du Sud et de l'Est de la Méditerranée en 2004

| | Total des étrangers | venant de l'UE | venant des pays méd. | Venant des pays méd./venant de hors UE |
|-----------------|---------------------|------------------|----------------------|--|
| Allemagne | 6 740 000 | 1 920 000 | 1 860 000 | 39 % |
| Belgique | 870 000 | 570 000 | 130 000 | 43 % |
| Espagne | 1 980 000 | 380 000 | 420 000 | 28 % |
| France | 3 260 000 | 1 070 000 | 1 340 000 | 61 % |
| Italie | 2 230 000 | 200 000 | 330 000 | 16 % |
| Pays-Bas | 700 000 | 220 000 | 200 000 | 42 % |
| Royaume Uni | 2 860 000 | 900 000 | 30 000 | 2 % |
| Total | 18 640 000 | 5 260 000 | 4 310 000 | 32 % |
| Total UE | 21 900 000 | | 4 500 000 | |

Source : OCDE

Doc. 8. Migrants méditerranéens selon la destination (Fargues, Lebras, 2009)

TABLEAU 7

Migrants originaires de sept pays du Sud et de l'Est de la Méditerranée selon la région de destination

Statistiques des pays d'origine

| | Type | Pays d'accueil | | | Total |
|-------------------|------|------------------|------------------|------------------|-------------------|
| | | Europe | Pays arabes | autres | |
| | A | 991 796 | 66 398 | 14 052 | 1 072 246 |
| Égypte 2000 | B | 436 000 | 1 912 729 | 388 000 | 2 736 729 |
| Liban 2001 | B | 157 030 | 123 966 | 325 604 | 606 600 |
| Maroc 2005 | A | 2 718 711 | 213 034 | 255 646 | 3 187 391 |
| Tunisie 2005 | A | 779 200 | 128 900 | 25 800 | 933 900 |
| Turquie 2004 | B | 3 033 000 | 108 000 | 379 000 | 3 520 000 |
| Sous-total | | 8 115 737 | 2 553 027 | | 12 056 866 |
| Palestine 2002 | C | 295 075 | 4 180 673 | 231 723 | 4 707 471 |
| Total | | 8 410 812 | 6 733 700 | 1 619 825 | 16 764 337 |

A : registres consulaires ; B : enquêtes sur les émigrés ;
C : estimation du Bureau palestinien du recensement

العمل، بل الأكثر من ذلك هو منح هذه الشركات مبالغ مالية للكفيل للحصول على تصاريح العمل لبيعها لراغبي العمل في هذه الدول. أضف الى ذلك أن بعض هذه الشركات تتكفل بكافة نفقات الكفيل إذا قرر الحضور الى مصر لإجراء مقابلات شخصية مع طالبي العمل، ويتضمن ذلك في بعض الأحيان رعاية البرنامج الترفيهي للكفيل أثناء وجوده في مصر. ويصل ما تتقاضاه بعض الشركات لتوفير فرصة عمل بالخليج الى ٣٠ ألف جنيه.

لذلك يمكن القول بكثير من الثقة، أن العمالة المصرية المتجهة لدول الخليج تقع بين فكي رحى: شركات التوظيف المصرية، ونظام الكفيل الخليجي، فالأول يتحصل سلفا، وقبل أن تطلّ قدما العامل المصري دولة المقصد، على ما يعادل دخل العامل المصري خلال العام الأول من غريته في دول الخليج، أو ما يعادل مدخراته خلال عامين من الغربة بافتراض أنه قد يستطيع توفير نصف دخله هناك لتحويله الى مصر. أما العامل الثاني وهو الكفيل، فهو لا يكتفى فقط بفرض شروط مجحفة قد لا تكون موجودة في التعاقد الأصلي مع العامل، مثل فرض أجر جديد أقل من المتفق عليه أو الإخلال بالمزاي الأخرى المنصوص عليها في العقد، ولكن يتجاوز ذلك كله الى حرمان العامل من حقوقه التي نصت عليها الأعراف والمواثيق الدولية مثل الاحتفاظ بوثيقة سفره.

وقد كفلت المواثيق الدولية حماية حقوق العمال المهاجرين وأسرههم، ولكن يلاحظ أن دول الخليج العربي، التي يفترض أن تكون المسؤولة عن حقوق العاملين لديها، لم تصادق على الاتفاقية الدولية لحماية حقوق جميع العمال المهاجرين وأفراد أسرهم الصادرة عن الأمم المتحدة عام ١٩٩٠. فعلى الصعيد العالم العربي، صادقت على هذه الاتفاقية ست دول عربية فقط هي مصر والمغرب (١٩٩٣)، وليبيا (٢٠٠٤)، والجزائر وسورية (٢٠٠٥)، ثم موريتانيا عام ٢٠٠٧. ومن الملاحظ أن القائمة العربية باستثناء ليبيا، تخلو تماما من الدول العربية المستقبلية للعمالة خاصة دول الخليج العربي التي يوجد بها أكثر من ١٥ مليون مهاجر. ولكن المواثيق الدولية وحدها ليست كافية لحماية العمالة المهاجرة، حيث إن على دول المنشأ اتخاذ كافة التدابير اللازمة لحماية مواطنيها، ليس فقط على أراضيها، ولكن أيضا في كافة أرجاء المعمورة. وعلى ذلك فإن مصر يجب أن تبذل جهدا أكبر لحماية العاملين المصريين العاملين بالخارج من خلال جهود وزارة الخارجية التي يجب أن تقوم بحملة إعلامية لتصحيح المفاهيم الخاطئة حول سفاراتنا وقنصلياتنا بالخارج لجعل المصريين بالخارج أكثر ارتباطا بمؤسساتهم. وكذلك لأبد لوزارة القوى العاملة والهجرة من إعداد تأهيل المستشارين العماليين بدول الخليج وزيادة أعدادهم في الدول التي تستضيف أعدادا كبيرة من العاملين المصريين. كما يجب أن تضطلع الدولة بكافة مؤسساتها بتأهيل وتدريب العمالة المصرية الراغبة في العمل بالخارج، بالإضافة الى إعداد برامج تأهيل للمسافرين لتعريفهم بحقوقهم القانونية من خلال ما يعرف بـ «إرشادات ما قبل السفر» وجعل مثل هذه البرامج إجبارية لكافة المسافرين بغرض العمل في تلك الدول.



د. أيمن زهري
خبير السكان ودراسات الهجرة

يقف نظام الكفالة أو ما يسمى بالكفيل هو النظام الحاكم لسوق العمالة في دول الخليج العربي، المقصد الرئيسي للعمالة المصرية. ومن خلال هذا النظام يتم التعاقد مع العمالة الوافدة للعمل داخل هذه الدول. وقد يكون الكفيل شخصا أو شخصية اعتبارية مثل المؤسسات وجهات العمل المختلفة. ويعتبر الكفيل من الناحية القانونية هو المسئول عن العامل - المكفول - ماديا وقانونيا خلال فترة عمله بالدولة، ويوقع الكفيل تعاقدًا بينه وبين وزارة العمل في الدولة المستقبلية للعمالة يقر فيه بمسئوليته عن هذا العامل، وبذلك يصبح المكفول رهن إرادة الكفيل وأية مفاوضات مع العامل حول الأجر أو المهام الوظيفية أو غيرها تدار بواسطة الكفيل. كما يحق للكفيل منع المكفول من التنقل والسفر دون إذنه ويحق له أيضا مصادرة جوازات سفر مكفوليهِ. وقد تعرض نظام الكفيل، للعديد من الانتقادات من قبل الأفراد ومنظمات حقوق الانسان ومنظمة العمل الدولية لما يؤدي إليه هذا النظام من شعور العامل بأنه رهينة لدى الكفيل وما يمثل للعامل من عدم الشعور بالأمان وعدم قدرته على التفاوض بحرية حول حقوقه. وقد أعلنت مملكة البحرين في مايو ٢٠٠٩ إلغاء نظام الكفيل وبدأ العمل بذلك ابتداء من أغسطس ٢٠٠٩.

وبرغم من أن الهدف الأساسي لنظام الكفيل هو حفظ حقوق الطرفين - الكفيل والمكفول - وتنظيم سوق العمل في الدولة المستقبلية، فإن التجاوزات التي شابت تطبيق هذا النظام أدت الى تحوله الى تجارة رائجة لبيع التأشيرات واستقدام عمالة زائدة عن حاجة الاقتصاد في الدول المستقبلية. فالعمالة تعاني من عدم وجود نظام موحد أو جهة واحدة لاستقدام العمالة حيث تتوزع هذه الاختصاصات عادة بين وزارات العمل ووزارات الداخلية وبعض الجهات الأخرى.

من جهة أخرى تمثل شركات توظيف العمالة بدولة المنشأ - مصر - مصدرا آخر للمشكلات التي يعاني منها راغبو العمل بدول الخليج، حيث تعد هذه الشركات حلقة الوصل بين راغبي العمل في بلد المنشأ - مصر - والكفيل في دول الخليج. وعلى الرغم من الرقابة الصارمة التي تفرضها وزارة القوى العاملة والهجرة على هذه الشركات والتي تصل الى حد تصفية أنشطة العديد من هذه الشركات، فإن سجل هذه الشركات حافل بالمخالفات التي تؤكد تواطؤ بعض هذه الشركات مع الكفيل بدول الخليج، وذلك بالحصول على مبالغ خيالية مقابل توفير فرص عمل بهذه الدول. وبدلا من أن تحصل هذه الشركات على عمولتها نظير توفير العمالة المناسبة من الكفيل، باتت تحصل على أضعاف هذه العمولات من راغبي

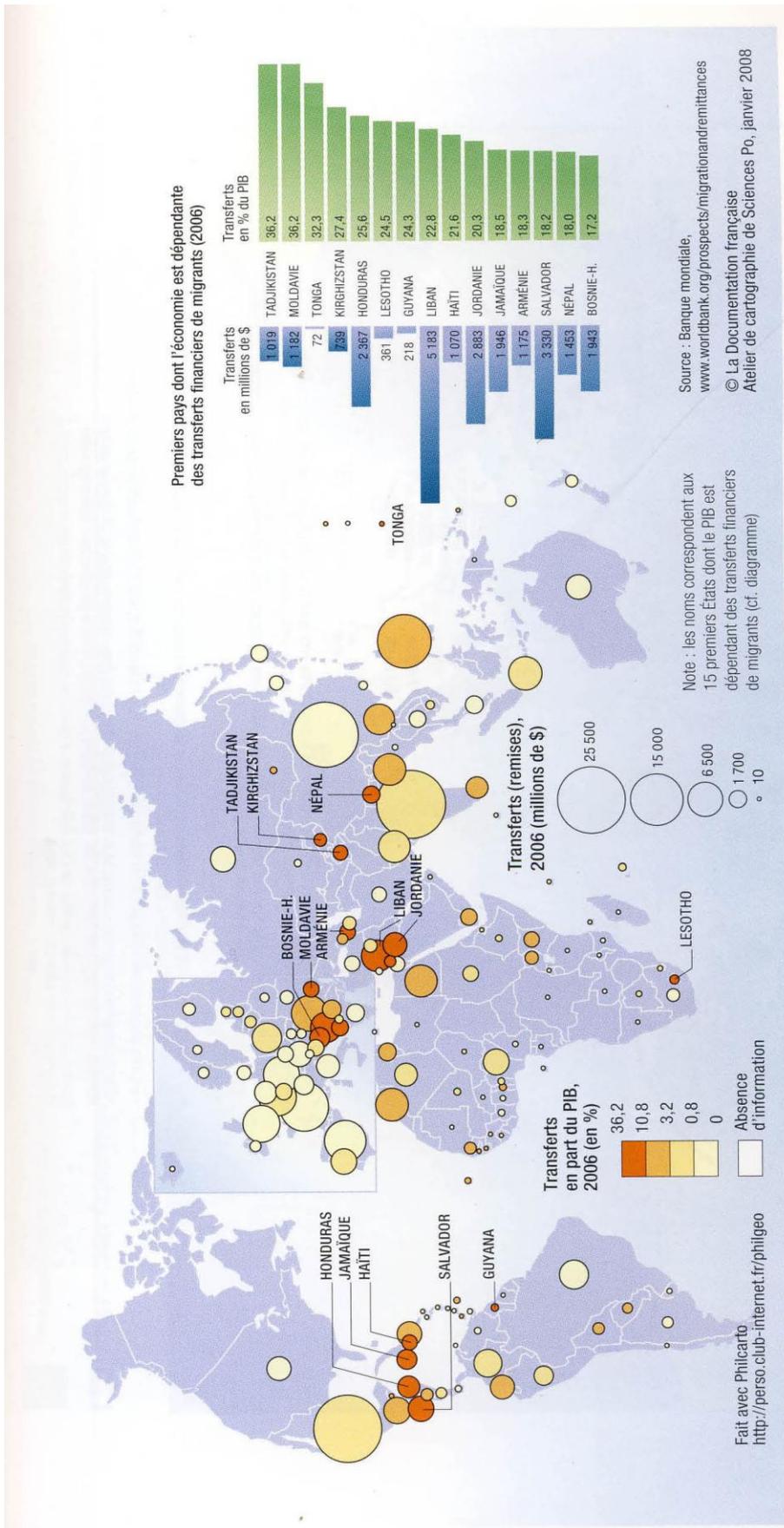
Source : al-Ahram, 10 mai 2010.

<http://zohry.com/pubs/ahram45080.htm>

Pour les non-arabisants, faire un résumé de l'article de Thiollet, 2010.

Séance 4. Migration et développement

Doc. 11. Carte des transferts d'épargne dans le monde (Simon, 2008 b)



Doc. 12. Principales destinations des émigrés marocains (Fargues, Lebras, 2009)

TABLEAU 14

**Émigrés marocains :
les neuf premiers pays de destination, 1993-2005**

| | 1993 | 1997 | 2002 | 2004 | 2005 |
|------------------|------------------|------------------|------------------|------------------|------------------|
| France | 678 917 | 722 000 | 1 024 766 | 1 113 176 | 1 036 909 |
| Espagne | 65 847 | 119 422 | 222 948 | 423 933 | 503 171 |
| Belgique | 145 363 | 199 647 | 214 859 | 293 097 | 354 161 |
| Italie | 91 699 | 146 460 | 287 000 | 298 949 | 345 764 |
| Pays-Bas | 164 546 | 274 641 | 276 655 | 300 332 | 324 511 |
| Etats-Unis | 25 000 | 24 000 | 85 000 | 100 000 | 125 000 |
| Allemagne | 85 156 | 104 051 | 99 000 | 102 000 | 108 355 |
| Canada | 45 000 | 60 000 | 70 000 | 77 713 | 100 000 |
| Libye | 102 413 | 112 026 | 120 000 | 120 000 | 78 852 |
| Tous pays | 1 545 036 | 1 917 217 | 2 582 069 | 3 089 090 | 3 185 386 |

Source : Ministère des Affaires étrangères et de la Coopération, Maroc, 2006

Séance 5&6. Sociétés et immigration : la question de l'intégration

MOTS-CLES

Intégration, assimilation, melting pot, multiculturalisme

Doc. 13. Travailleurs étrangers et palestiniens et des Territoires occupés (Berthomière, 2003)

Tableau 1 - Travailleurs étrangers et palestiniens des Territoires occupés et du sud-Liban (moyenne mensuelle) selon le secteur d'activité (1994-2002)

| | Année | Employés par secteur (en milliers): | | | | Année | Employés par secteur (en milliers): | | |
|---|-------|-------------------------------------|--------------|-------------|------------------------|-------|-------------------------------------|--------------|-------------|
| | | Total | Construction | Agriculture | | | Total | Construction | Agriculture |
| Travailleurs palestiniens des Territoires occupés et du Sud-Liban | 1994 | 38,3 | 19,6 | 8,1 | Travailleurs étrangers | 1994 | 30,5 | 13,9 | 6,5 |
| | 1995 | 33 | 18,3 | 5,7 | | 1995 | 59,9 | 31,1 | 13,1 |
| | 1996 | 26,6 | 14,7 | 4,1 | | 1996 | 79,8 | 42,6 | 17,0 |
| | 1997 | 33,1 | 18,4 | 5,3 | | 1997 | 83 | 42,5 | 18,5 |
| | 1998 | 36,9 | 19,9 | 6,4 | | 1998 | 79,3 | 37,6 | 20,1 |
| | 1999 | 35 | 17,9 | 6,5 | | 1999 | 76,5 | 32,5 | 20,4 |
| | 2000 | 27,7 | 13,8 | 4,9 | | 2000 | 78 | 32,2 | 20,6 |
| | 2001 | 3,8 | 1,4 | 1,0 | | 2001 | 88,8 | 39,4 | 21,9 |
| | 2002 | 6,4 | 2,6 | 2,9 | | 2002 | 93 | 40,6 | 22,8 |

Source: Statistical abstract of Israel 2003.

Doc. 14. Colonies de Cisjordanie : population et immigration (Berthomière, 2003)

Tableau 4 : Colonies de Cisjordanie : population et immigration (1989-2002)

| Colonies de Cisjordanie | Immigration totale | Population totale | Part des ex-Soviétiques dans l'immigration totale |
|-------------------------|--------------------|-------------------|---|
| Ariel | 7 237 | 17 263 | 96,6 |
| Ma'ale Adoumim | 4 055 | 27 621 | 84,9 |
| Modi'in Illith | 1 664 | 21 563 | 26,2 |
| Betar Illith | 1 463 | 19 920 | 48,5 |
| Kyriat Arba | 1 401 | 6 029 | 74,5 |
| Karne shomeron | 942 | 6 399 | 9,9 |
| Efrat | 920 | 6 969 | 30,2 |
| Givat Zeev | 657 | 10 827 | 27,9 |
| Immanuel | 118 | 2 837 | 32,2 |

Source: Ministère de l'immigration et d'intégration, 2003.

Séance 7. L'entreprenariat ethnique

Doc. 15. Part de chaque catégorie des ACE* (MA MUNG E., DINH B. 2007)

Table 4 Proportion of each category relative to the ACE total in 1990 and 1999 (%)

| Selected countries of birth | 1 Craftsmen | | 2 Shopkeepers | | 3 company heads with at least 10 employees | |
|-----------------------------|-------------|------|---------------|------|--|------|
| | 1990 | 1999 | 1990 | 1999 | 1990 | 1999 |
| Spain | 62.9 | 59.5 | 30.4 | 33.1 | 6.6 | 7.4 |
| Italy | 60.1 | 51.5 | 31.2 | 39.5 | 8.7 | 9.0 |
| Portugal | 77.4 | 71.6 | 18.4 | 22.2 | 4.2 | 6.3 |
| Total South Europeans | 67.1 | 63.1 | 26.3 | 29.6 | 6.6 | 7.3 |
| Algeria | 33.4 | 38.0 | 63.9 | 57.9 | 2.7 | 4.1 |
| Morocco | 33.4 | 38.0 | 60.5 | 55.6 | 6.1 | 6.4 |
| Tunisia | 41.1 | 41.4 | 50.8 | 51.1 | 8.1 | 7.5 |
| Total North Africans | 35.4 | 38.8 | 59.5 | 55.6 | 5.1 | 5.7 |
| Turkey | 70.7 | 60.0 | 25.0 | 35.5 | 4.3 | 4.5 |
| VLC (*) | 28.4 | 34.1 | 67.1 | 61.7 | 4.5 | 4.2 |
| Sub-Saharan Africa | 35.1 | 43.6 | 58.2 | 50.0 | 6.6 | 6.5 |
| Total of ACE immigrants | 50.0 | 46.2 | 42.4 | 46.5 | 7.6 | 7.3 |
| Total of ACE in France | 46.7 | 45.9 | 43.7 | 43.7 | 9.7 | 10.4 |

*Vietnam, Laos, Cambodia.
 Example: in 1990, the craftsmen represented 62.9% of the ACE Spanish immigrants.
 Source: Adapted from INSEE, population censuses of 1990 and 1999

Doc. 16. Part des ACE immigrés dans la population active (MA MUNG E., DINH B. 2007)

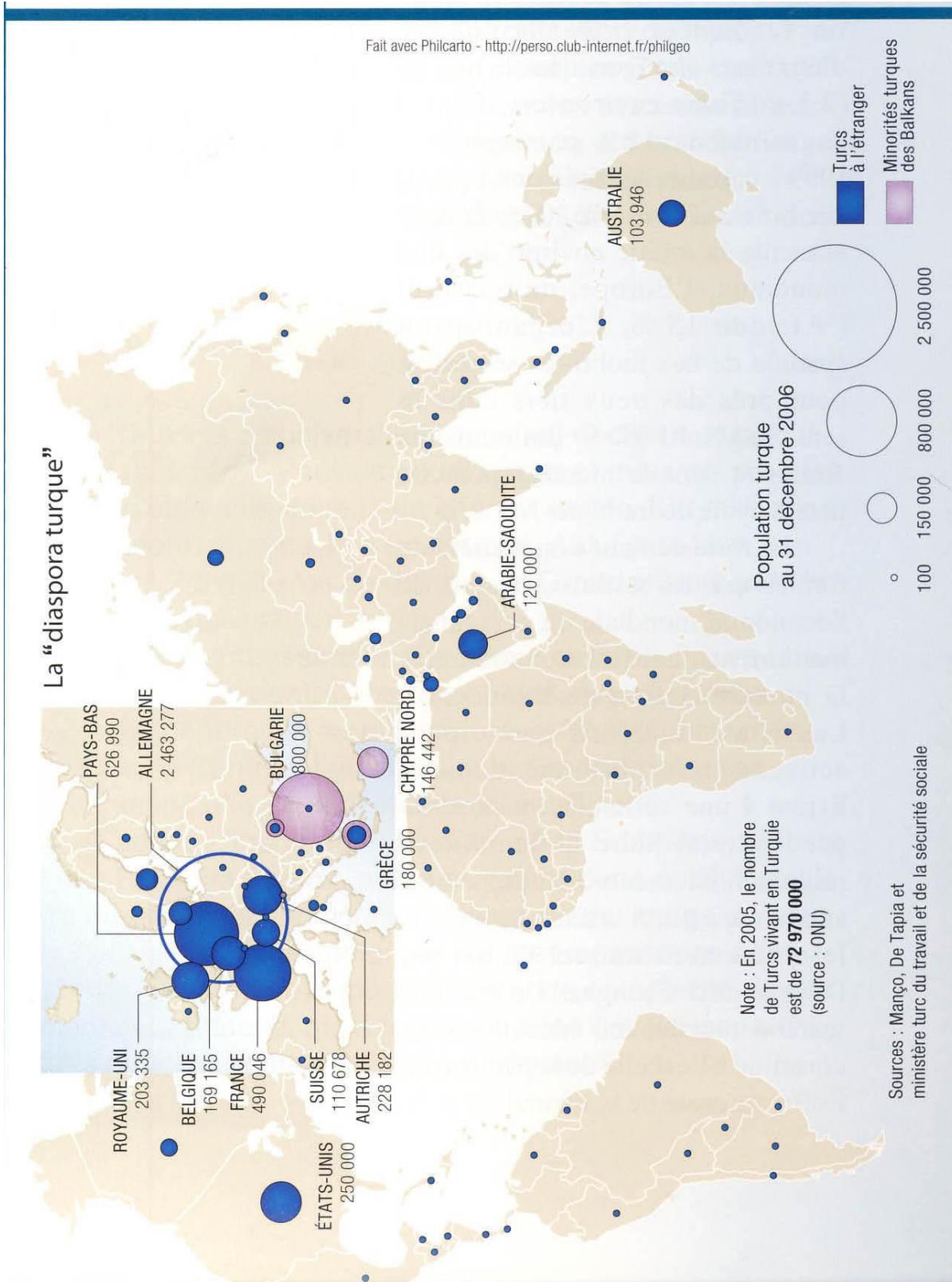
Table 3 Proportion of ACE immigrants in the corresponding active population in 1990 and 1999 (%)

| Selected countries of birth | 1 Craftsmen | | 2 Shopkeepers | | 3 company heads with at least 10 employees | | Total 1+2+3 | |
|-----------------------------|-------------|------|---------------|------|--|------|-------------|------|
| | 1990 | 1999 | 1990 | 1999 | 1990 | 1999 | 1990 | 1999 |
| Spain | 5.3 | 5.1 | 2.6 | 2.8 | 0.6 | 0.6 | 8.4 | 8.5 |
| Italy | 8.2 | 6.6 | 4.3 | 5.1 | 1.2 | 1.2 | 13.7 | 12.9 |
| Portugal | 4.1 | 4.5 | 1.0 | 1.4 | 0.2 | 0.4 | 5.3 | 6.3 |
| Algeria | 2.0 | 2.4 | 3.8 | 3.7 | 0.2 | 0.3 | 6.0 | 6.3 |
| Morocco | 1.6 | 2.1 | 2.8 | 3.1 | 0.3 | 0.4 | 4.7 | 5.6 |
| Tunisia | 3.7 | 3.7 | 4.5 | 4.6 | 0.7 | 0.7 | 8.9 | 9.0 |
| Turkey | 5.0 | 5.0 | 1.8 | 3.0 | 0.3 | 0.4 | 7.1 | 8.4 |
| VLC(*) | 2.2 | 3.1 | 5.3 | 5.6 | 0.4 | 0.4 | 7.9 | 9.1 |
| Sub-Saharan Africa | 1.5 | 2.0 | 2.5 | 2.3 | 0.3 | 0.3 | 4.2 | 4.7 |
| Total of ACE immigrants | 3.6 | 3.4 | 3.1 | 3.4 | 0.5 | 0.5 | 7.3 | 7.3 |
| Total of ACE | 3.4 | 2.9 | 3.2 | 2.7 | 0.7 | 0.7 | 7.3 | 6.3 |

*Vietnam, Laos, Cambodia.
 Example: In 1990, craftsmen represented 5.3% of the active immigrant Spanish population.
 Source: Adapted from INSEE, population censuses of 1990 and 1999

* ACE = Artisans, commerçants et chefs d'entreprises

Doc. 17. La diaspora turque dans le monde (Simon, 2008 b)



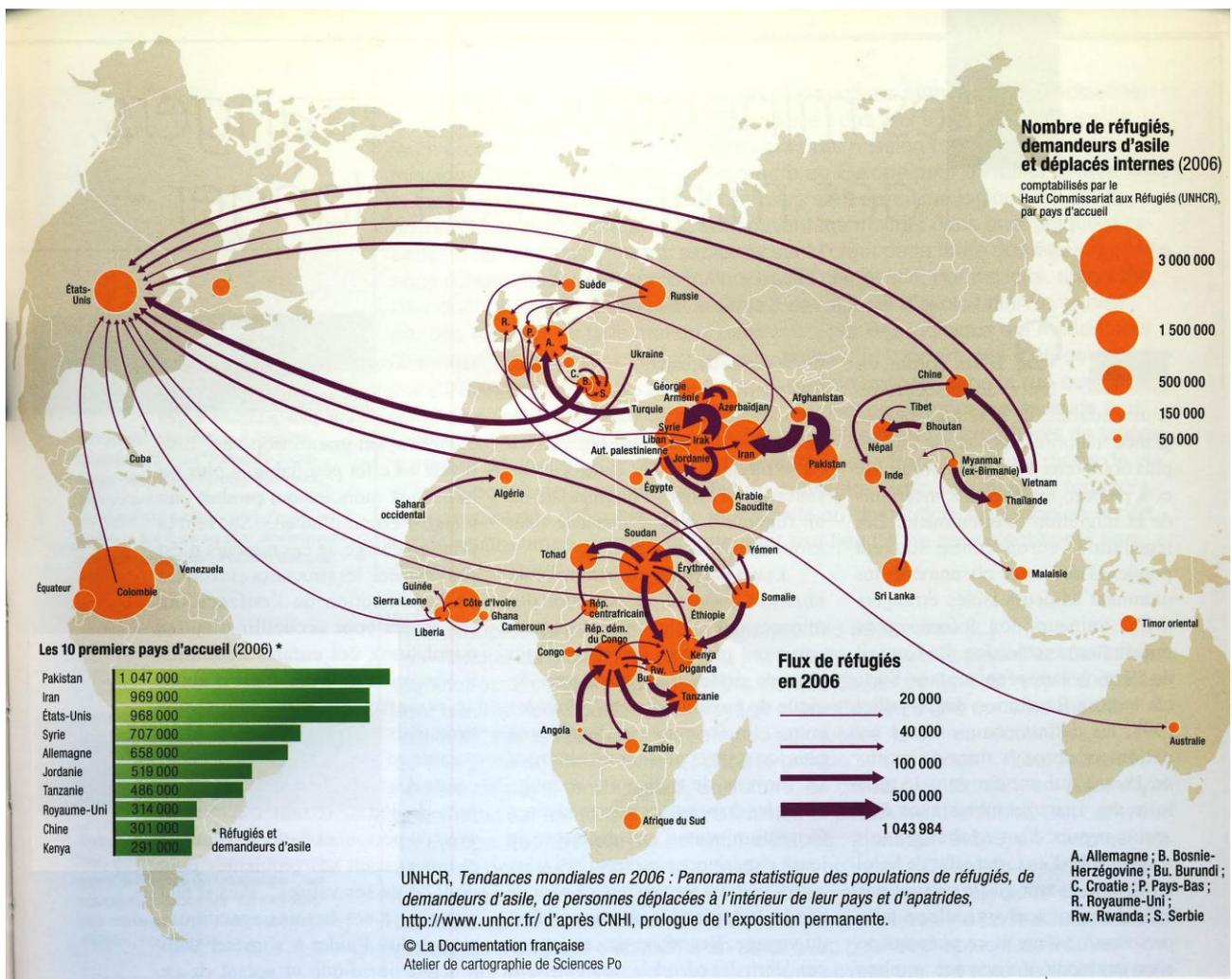
Séances 9. Les réfugiés

MOTS-CLES

Réfugié/Demandeur d'asile/Déplacé

HCR, UNRWA

Doc. 18. Les réfugiés dans le monde (Simon, 2008 b)

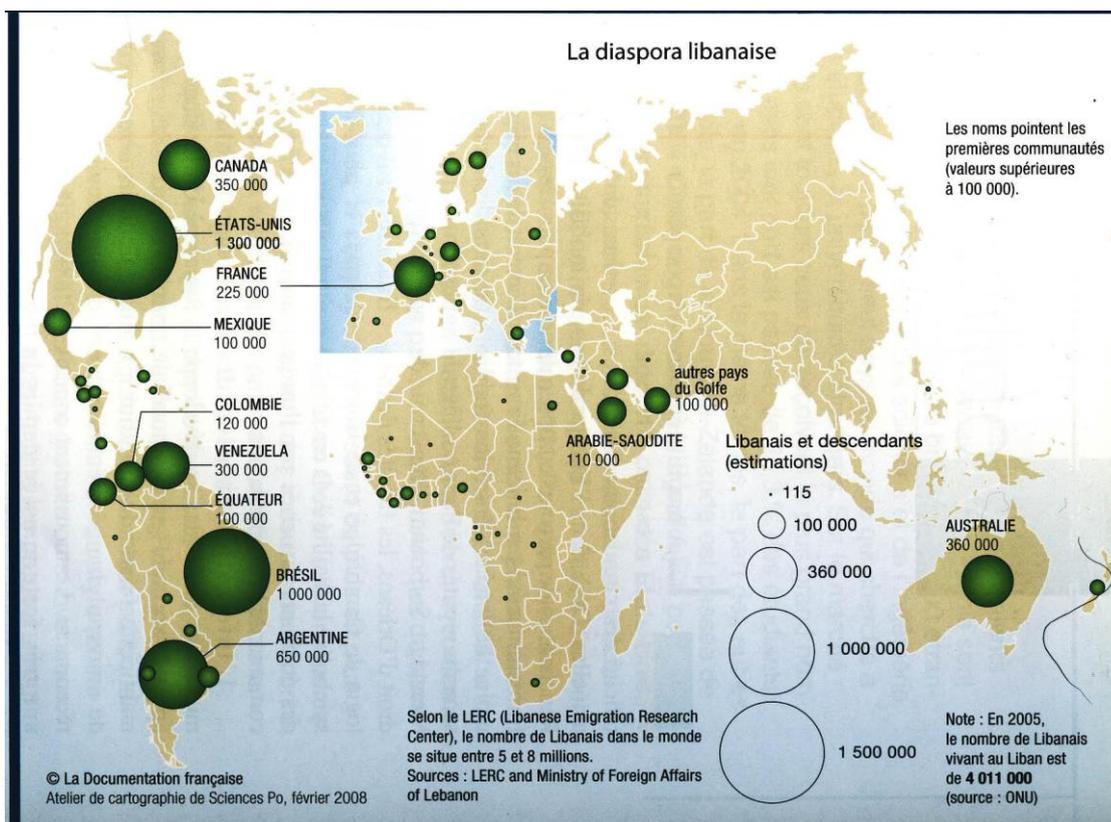


Séance 10. Diasporas

Dufoix Stéphane, 2003, *Les diasporas*, Paris, Presses universitaires de France.

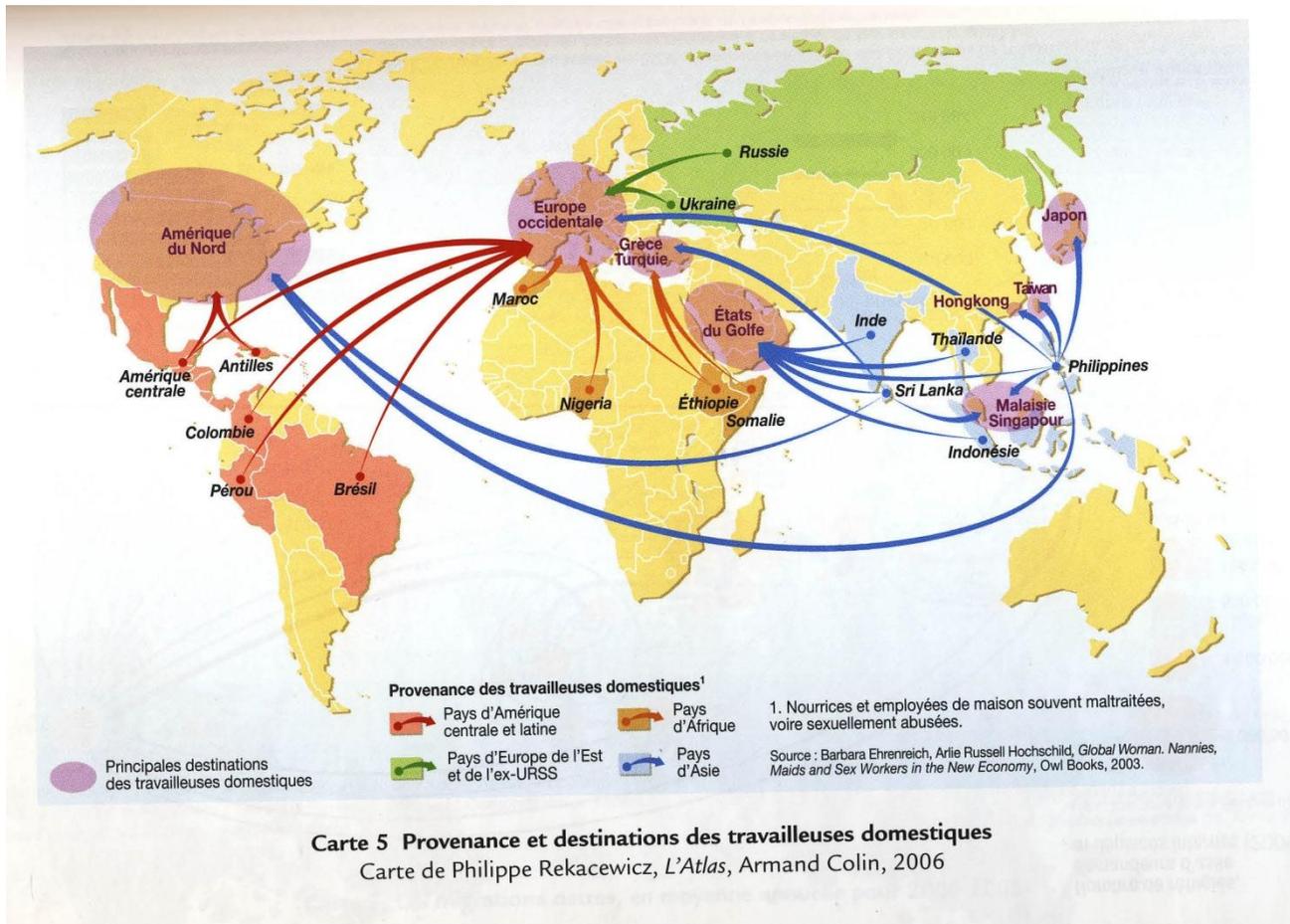
Anteby-Yemini Lisa et al., 2005, *Les diasporas : 2000 ans d'histoire*, Rennes, Presses universitaires de Rennes.

Doc. 19. La diaspora libanaise dans le monde (Simon, 2008 b)



Séance 11. Migrations féminines

Doc. 20. Provenance et destination des travailleuses domestiques (Simon, 2008 b)



Méthodologie de l'exposé

❑ **PREMIERE ETAPE : REFLEXION SUR LE SUJET.** Commencez toujours par **réfléchir** comme pour la dissertation. Cernez bien l'objet du sujet et ne faites pas de hors-sujet.

❑ **DEUXIEME ETAPE : RECHERCHE DES INFORMATIONS ET LECTURES**

La 2^{ème} étape consiste à établir une **bibliographie**. Apprenez à bien distinguer les publications de type scientifique des autres publications. Le but de ce cours est de vous inviter à lire des travaux de sciences sociales, et de géographie en particulier. Attention à ne pas vous perdre dans la bibliographie : 2 ou 3 références suffisent si elles ont été correctement choisies et ont été bien assimilées. Pour commencer, regardez dans la bibliographie que je vous ai donnée. Elle n'est pas du tout exhaustive, mais vous pouvez y trouver des pistes pour vos différents sujets. Ne pas hésiter à venir me voir pour me montrer votre biblio ou me poser des questions.

Internet peut être utile pour établir une bibliographie. Vous pouvez taper les mots clés de votre sujet, sur Google, sur Cairn ou Revues.org, ou encore sur les bases de données bibliographiques citées ici dans la bibliographie. Attention à Internet cependant, tout ce que vous trouverez sur Internet n'est pas forcément fiable. Identifiez bien le site sur lequel vous êtes, là aussi, interroger-vous sur le caractère scientifique du contenu.

Pendant vos lectures, soyez actifs, prenez des notes. N'hésitez pas à relire plusieurs fois les textes.

❑ **TROISIEME ETAPE : ELABORATION DU PLAN**

Rassemblez les éléments qui vous semblent importants, glanés d'après vos lectures. Ordonnez-les dans un plan détaillé. L'exposé doit suivre les règles d'une dissertation. Rappel = Introduction en trois parties : ouverture ou entrée en matière (question, paradoxe, anecdote), définition du sujet + problématique, annonce du plan ; plan structuré en deux, trois voire quatre parties, mais pas plus ; des transitions et une conclusion qui répond à la problématique et qui ouvre le sujet.

Ensuite, selon votre personnalité, vous rédigez ou vous laissez à l'état de notes.

Pensez toujours à **vous mettre à la place de vos auditeurs** : que savent-ils (rappelez vous l'état de vos connaissances avant vos lectures) ? Il faut savoir intéresser mais aussi donner les moyens de comprendre. Veillez à la clarté de l'enchaînement des idées.

❑ QUATRIEME ETAPE : LA PRESENTATION A L'ORAL ?

A l'université, beaucoup d'évaluations se basent sur l'écrit, alors que l'oral est aussi très important. Dans les concours, comme dans les entretiens d'embauche dans la vie professionnelle, on est souvent jugés sur l'oral en dernier ressort.

Vous devez présenter l'exposé à l'oral en 20 min (maximum) et me rendre le dossier par écrit (ne pas oublier de présenter sa bibliographie avec les normes de présentation vues au 1^{er} semestre).

Respecter le temps de parole. C'est la 1^{ère} contrainte à maîtriser. Il faut savoir s'adapter. Je vous arrête à la fin du temps écoulé. Si c'est trop court, on restera sur notre faim, et si c'est trop long, c'est vous qui serez frustrés de ne pas avoir terminé votre exposé. Cela veut dire qu'il faut s'entraîner avant, chez soi, pour voir combien de temps on met. Vous pouvez même marquer le temps que vous mettez pour chaque partie, cela vous donnera des repères, vous pourrez accélérer si besoin est, le jour de la présentation. N'hésitez pas à surligner les passages importants au marqueur, cela vous permettra de vous adapter si vous devez aller plus vite.

Ne pas lire ses notes, ni les apprendre par cœur. Il faut bien maîtriser son exposé.

Avoir des illustrations. Il est recommandé de présenter l'exposé sous forme de PowerPoint, ou sinon d'écrire au moins le plan au tableau.

Utiliser un langage clair, précis et vivant. Faites des phrases courtes (attention pour le passage à l'oral, quand c'est trop rédigé). Evitez les tics verbaux (alors, euh, ben...).

Contrôler sa voix : ne pas marmonner, ne pas parler ni trop vite (votre auditoire est perdu et ne vous écoute plus), ni trop lentement (il s'endort), pas de voix monocorde, avoir une diction claire. Les pauses sont très importantes : les silences jouent le rôle de la ponctuation à l'écrit.

Maîtriser sa gestuelle : ne pas **regarder** ses pieds, ni la fenêtre, ni le plafond, mais son auditoire. Ne pas tourner le dos à l'auditoire. Essayer d'avoir un visage souriant et non fermé.

Ne pas perdre ses moyens, ne pas être impressionné => cela vient avec l'habitude, d'où la nécessité de s'entraîner. Bien respirer et relativiser le risque !

Vous serez donc autant jugés sur la forme que sur le fond de votre exposé.

Ceux qui ne passent pas ce jour-là devront être actifs : prendre des notes sur le contenu, poser des questions et faire aussi des remarques. Vous aurez une idée de la thématique traitée, grâce à la lecture obligatoire de l'article proposé chaque semaine.

Des idées de sujets pour ceux qui voudraient poursuivre en master

Ce ne sont que des pistes, formulées de façon non problématisée pour l'instant. Tous les réaménagements sont ensuite possibles.

☐ **Sur les révolutions**

Les slogans des révolutions arabes

Art et révolution arabe

Le rôle des diasporas dans les révolutions arabes (prendre le cas d'un pays)

☐ **Impliquant un terrain étranger**

La ville et le fleuve : Le Caire

Les universités privées en Egypte

Les villes nouvelles en Egypte

La gestion des déchets en Egypte ou au Maghreb

La préservation du patrimoine au Caire /à Tunis

☐ **Impliquant un terrain français**

Les Egyptiens à Paris (ouvriers du bâtiment, marchés...)

Les coptes à Paris

Les cafés shisha à Paris

☐ **Sans terrain obligatoire**

Voyager en Tunisie/en Egypte à travers les guides touristiques

La ville dans la littérature égyptienne

L'émigré dans la littérature égyptienne

L'émigré dans le cinéma égyptien

Le *Dictionnaire de géographie* de M. Ramzi

L'émigration à travers la presse égyptienne.

Les réfugiés en Egypte (Soudanais, Irakiens, Palestiniens) dans la presse égyptienne

Les politiques migratoires égyptiennes à travers le ministère de la Main d'œuvre et de l'Emigration (notamment son site Internet).

Sommaire

| | |
|--|----|
| Description de l'enseignement..... | 2 |
| Programme indicatif des séances | 3 |
| Bibliographie..... | 4 |
| Séance 1. Introduction et concepts des migrations internationales..... | 9 |
| Séance 2. Recompositions des flux migratoires au Maghreb et au Moyen-Orient..... | 12 |
| Article à traduire : | 14 |
| Séance 3. Politiques migratoires | 15 |
| Séance 4. Migration et développement | 17 |
| Séance 5&6. Sociétés et immigration : la question de l'intégration | 19 |
| Séance 7. L'entreprenariat ethnique..... | 20 |
| Séances 8. Circulation migratoire et réseaux transnationaux | 21 |
| Séances 9. Les réfugiés | 22 |
| Séance 10. Diasporas | 23 |
| Séance 11. Migrations féminines | 24 |
| Méthodologie de l'exposé..... | 25 |
| Des idées de sujets pour ceux qui voudraient poursuivre en master..... | 27 |

Table des illustrations

| | |
|---|----|
| Doc. 1 : Les pays du Maghreb et du Moyen-Orient..... | 9 |
| Doc. 2 : Soldes migratoires dans le monde entre 2000 et 2005 (Simon, 2008 b)..... | 10 |
| Doc. 3 : Le système migratoire mondial (Simon, 2008 b)..... | 10 |
| Doc. 4. Etrangers et immigrés en France | 11 |
| Doc. 5. Principes routes migratoires irrégulières vers l'Europe (Simon, 2008 b)..... | 12 |
| Doc. 6 : Comparaison de stocks de migrants (Fargues, Lebras, 2009)..... | 12 |
| Doc. 8. Stocks d'étrangers par groupe dans l'UE (Fargues, Lebras, 2009)..... | 13 |
| Doc. 9. Migrants méditerranéens selon la destination (Fargues, Lebras, 2009)..... | 13 |
| Doc. 8. Morts de migrants clandestins aux portes de l'Europe (Simon, 2008 b) | 15 |
| Doc. 9. Les frontières maritimes de l'Europe (Simon, 2008 b)..... | 16 |
| Doc. 10. Travailleurs étrangers et palestiniens et des Territoires occupés (Berthomière, 2003)..... | 19 |
| Doc. 11. Colonies de Cisjordanie : population et immigration (Berthomière, 2003)..... | 19 |
| Doc. 12. Carte des transferts d'épargne dans le monde (Simon, 2008 b)..... | 19 |
| Doc. 13. Principales destinations des émigrés marocains (Fargues, Lebras, 2009) | 18 |
| Doc. 14. Part de chaque catégorie des ACE* (MA MUNG E., DINH B. 2007)..... | 20 |
| Doc. 15. Part des ACE immigrés dans la population active (MA MUNG E., DINH B. 2007) | 20 |
| Doc. 16. La diaspora turque dans le monde (Simon, 2008 b)..... | 21 |
| Doc. 17. Les réfugiés dans le monde (Simon, 2008 b) | 22 |
| Doc. 18. La diaspora libanaise dans le monde (Simon, 2008 b)..... | 23 |
| Doc. 19. Provenance et destination des travailleuses domestiques (Simon, 2008 b) | 24 |